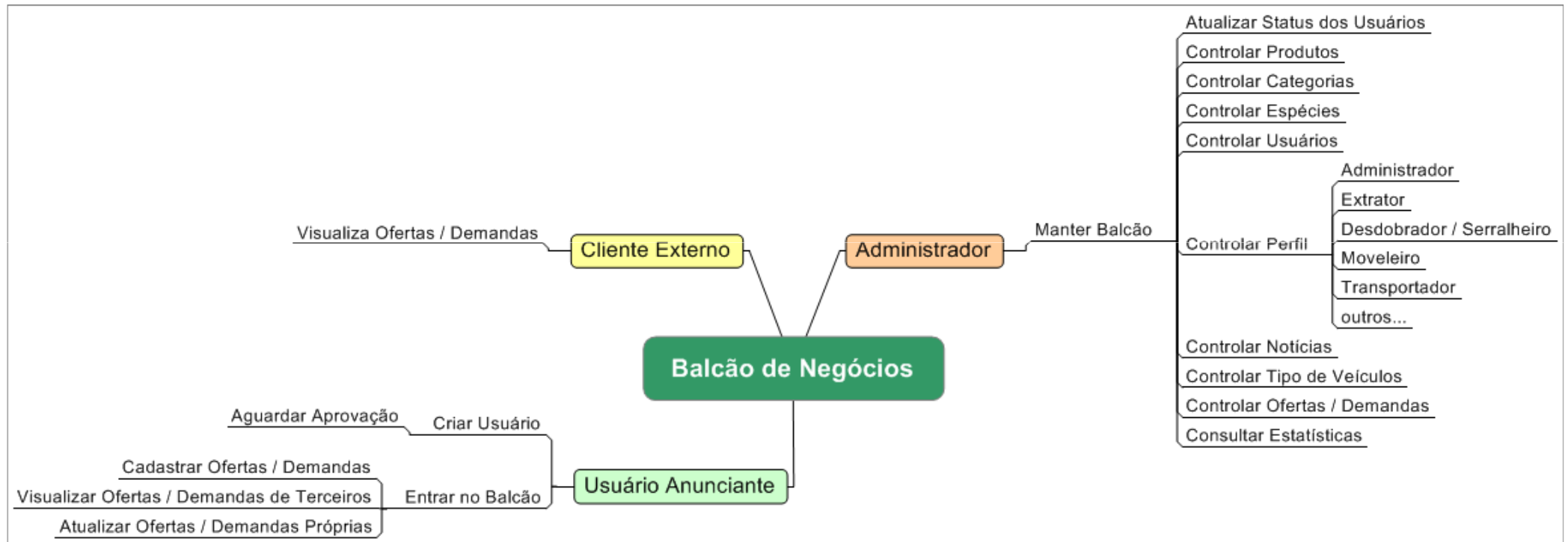


Manual Balcão de Negócios para Usuários Administradores

Funcionamento do Balcão de Negócios



Como entrar no balcão

Floresta Viva - Microsoft Internet Explorer

Arquivo Editar Exibir Favoritos Ferramentas Ajuda

Endereço <http://200.208.155.212/florestaviva/src/sair.php> Ir Links

GOVERNO DO ESTADO DO **AMAZONAS** Zona Franca Verde Manejo Florestal Sustentável no Amazonas

Pesquisar: OK! Manaus - Segunda-feira, 18 de Dezembro de 2006

- Floresta Viva - Amazonas
- Serviços
- Informações práticas
- Consultar Processo IPAAM
- Balcão de Negócios
- Como consultar
- Como anunciar
- Consultar
- Anunciar
- Links úteis
- Estudos e relatórios
- Novidades
- Fale conosco
- Mapa do site
- Acesso restrito

Balcão de Negócios

☐ CPF ☐ CNPJ

Senha

[Novo usuário](#) [Esqueceu Senha](#)

OK

SDS AFLORAM IPAM GRET União Europeia Floresta Viva

Projeto Floresta Viva - AFLORAM
Telefone / Fax: (92) 3236-1384
Rua Recife Nº 3280 - Parque Dez de Novembro
CEP 69.057-002 - Manaus / AM

Concluído Internet

Para entrar no balcão é necessário possuir uma identificação. Essa identificação se limita ao CPF ou CNPJ e uma senha de no mínimo 6 caracteres inseridos no cadastro do usuário.

De posse desta identificação, escolha a opção CPF ou CNPJ e ao lado informe o dado;

No campo senha, informe a senha cadastrada.

Menu Administrador



No caso de um usuário com perfil Administrador, por padrão, estas serão as opções disponíveis.

Cadastrando Novo Usuário

Um cliente externo pode se tornar um Usuário Anunciante, basta se cadastrar no balcão.

Os seguintes dados serão solicitados:

- | | |
|----------------------------|------------------------|
| 1 – Nome ou Razão Social | 8 – UF |
| 2 – Perfil | 9 – Município |
| 3 – Contato | 10 – E-mail |
| 4 – Telefone | 11 – N° Processo IPAAM |
| 5 – Localização | 12 – N° LO |
| 6 – N° (casa/prédio/local) | 13 – Validade LO |
| 7 – CEP | 14 – CPF/CNPJ |
| | 15 – Senha |

Após inserir os dados, clique no botão Salvar, o sistema irá validar o preenchimento e o CPF/CNPJ informado. Caso esteja faltando algum dado obrigatório ou o CPF/CNPJ seja inválido, o sistema não efetuará o cadastro e informará ao usuário qual o campo problemático.

Cadastrar Usuário

Dados Pessoais

Nome/Razão Social * Usuário Extrator Ltda

Perfil * Extrator

Contato * Usuário Extrator

Tel/fax 3216-3884

Localização * Rua X

N° 123 CEP 69.033-170

UF * AM

Município * MANAUS

E-mail extrator@extrator.com.br

N° Processo IPAAM * 12345606

N° L.O. * 98765406 Válida até * 19/12/2008

Identificação

Cadastre seu ☒ CPF ou ☐ CNPJ * 717.748.312-88

Cadastre sua Senha * ... (mínimo 6 caracteres)

Confirme sua Senha * ... (mínimo 6 caracteres)

Observações

- Campos com * deverão ser preenchidos obrigatoriamente
- Para gravar os dados, clique em Salvar;
- Para cancelar, clique em Voltar.

Cadastrando Novo Usuário (cont.)


The screenshot shows a web browser window titled "Floresta Viva - Microsoft Internet Explorer". The page header includes the logo of the Government of Amazonas, the text "Zona Franca Verde", and "Manejo Florestal Sustentável no Amazonas". A search bar and the date "Manaus - Sexta-feira, 5 de Janeiro de 2007" are also visible. The left sidebar contains a menu with links like "Serviços", "Informações práticas", "Consultar Processo IPAAM", "Balcão de Negócios", "Como consultar", "Como anunciar", "Consultar", "Anunciar", "Links úteis", "Estudos e relatórios", "Novidades", "Fale Conosco", "Mapa do site", and "Acesso restrito". The main content area is titled "Cadastrar Usuário" and shows a success message: "Cadastro efetuado com sucesso.". Below this, there are two sections: "Dados Pessoais" and "Identificação". The "Dados Pessoais" section includes fields for "Nome/Razão Social", "Perfil" (a dropdown menu with "Transportador" selected), "Contato", "Tel/fax", "Localização", "Nº", "CEP", "UF" (a dropdown menu with "Selecione..." selected), "Município" (a dropdown menu with "Selecionar Município" selected), "E-mail", "Nº Processo IPAAM", and "Nº L.O.". The "Identificação" section includes fields for "Cadastre seu" (with radio buttons for "CPF" and "CNPJ"), "Cadastre sua Senha", and "Confirme sua Senha". The "Observações" section contains instructions: "- Campos com * deverão ser preenchidos obrigatoriamente;", "- Para gravar os dados, clique em Salvar;", and "- Para cancelar, clique em Voltar.". The footer includes logos for SDS, AFLORAM, IPAM, GRET, and the European Union, along with contact information for "Projeto Floresta Viva - AFLORAM".

Após o preenchimento do(s) campo(s) problemático(s), clique novamente em Salvar e se estiver tudo correto o sistema irá efetuar o cadastro.

A seguinte mensagem será exibida :

“Cadastro efetuado com sucesso.”

Aguardando aprovação



Manual Balcão de Negócios para
Usuários Administradores

Mesmo o usuário tendo se cadastrado não significa que ele já poderá utilizar o balcão.

O usuário passará por um processo de aprovação e somente usuários do perfil Administrador poderão Aprová-los.

Enquanto isso, se o usuário recentemente cadastrado tentar entrar no balcão ele receberá a seguinte mensagem : **“Login com Status Aguardando Aprovação”**.

Além de Aguardando Aprovação o usuário poderá receber os seguintes status: Recusado e Vencido.

Menu Usuário



Caso o usuário seja “Aprovado” quando tentar entrar no sistema ele conseguirá visualizar as opções disponíveis de acordo com o perfil escolhido no cadastro.

Cadastrando uma nova oferta

GOVERNO DO ESTADO DO AMAPÁ
Zona Franca Verde
Manejo Florestal Sustentável no Amazonas

Pesquisar: [] [ok] Manaus - Terça-feira, 19 de Dezembro de 2006

Nova Oferta [Salvar] [Voltar]

Produto

Categoria * [Madeira Bruta] Produto * [Tora]
Espécie * [Angelim da mata - Hymenolobium excelsum]

Especificações do Produto

Quantidade * [500,00] [peça(s)] Certificação [Sim] [Não]
Volume [5.000,00] [m³]
Valor (R\$) [150.000,00] por [m³]

Condições de Transação

Forma de Pagamento [À vista]
Local de Entrega [Endereço do cliente]
Condições de venda []
Comentários []

Observações:

- Campos com * deverão ser preenchidos obrigatoriamente;
- Para gravar os dados, clique em Salvar;
- Para cancelar, clique em Voltar.

Projeto Floresta Viva - AFLORAM
Telefone / Fax: (92) 3236-1384
Rua Recife Nº 3280 - Parque Dez de Novembro
CEP 69.057-002 - Manaus / AM

Para cadastrar uma Nova Oferta, clique no botão Nova oferta no menu de opções do usuário.

Para um usuário com perfil Extrator, os seguintes dados serão solicitados:

- 1 – Categoria;
- 2 – Produto;
- 3 – Espécie;
- 4 – Quantidade e sua unidade;
- 5 – volume e sua unidade;
- 6 – valor e sua unidade;
- 7 – Certificação;
- 8 – Forma de Pagamento;
- 9 – Local de Entrega;
- 10 – Condições de Venda;
- 11 – Comentários;

Para outras categorias escolhidas poderão aparecer outros dados para especificar melhor o produto a ser anunciado.

Após preencher os campos, clique em Salvar.

Balcão de Negócios para
os Administradores

Minhas Ofertas

Floresta Viva - Amazonas
GOVERNO DO ESTADO DO AMAPÁ
Zona Franca Verde
Manejo Florestal Sustentável no Amazonas

Manaus - Terça-feira, 19 de Dezembro de 2006

Consultar Minhas Ofertas

Período: a

Categorias: Todas as Categorias

Produtos: Selecionar Produto

Espécies: Todas as Espécies

Certificação: Sim e Não

Status: Todos os Status

Buscar

Páginas: 1

Descrição	Espécie	Data	Status
Tora	Angelim da mata - <i>Hymenolobium excelsum</i>	19/12/2006	Aguardando Aprovação

Listando de 1 à 10 de 1 encontrado(s).

Observações:

- Para visualizar dados da oferta, clique na descrição da oferta;
- Para alterar dados da oferta, clique em Alterar;
- Para excluir uma oferta, clique em Excluir.

Logos: SDS, AFLORAM, IPAM, GRET, União Europeia, Floresta Viva

Projeto Floresta Viva - AFLORAM
Telefone / Fax: (92) 3236-1384
Rua Recife Nº 3200 - Parque Dez de Novembro
CEP 69.057-002 – Manaus / AM

Para visualizar e atualizar os dados de uma oferta cadastrada, clique no botão Minhas Ofertas no menu de opções do usuário.

O usuário poderá realizar vários tipos de filtragem da informação, podendo consultar por Categoria, Produto, Espécies, Certificação e status.

Para uma oferta poder ser visualizada por outros usuários o Administrador terá que “Aprovar” a oferta cadastrada que recebe “Aguardando Aprovação” logo após a efetivação do cadastro.

O Administrador também poderá recusar uma oferta.

Visualizando dados de uma oferta

The screenshot shows the 'Floresta Viva' website interface. The header includes the logo of the Government of Amazonas and the 'Zona Franca Verde' banner. The main content area is titled 'Detalhes da Ofertas' and displays the following information:

- Anunciante:**
 - Nome Razão Social: Usuário serralheiro ltda
 - Contato: Usuário serralheiro
 - Telfax: 3216-3884
 - Localização: Rua rodrigo otávio
 - Nº: 1866
 - UF: AM
 - Município: Amajari (Itacoatiara)
 - Email: serralheiro@serralheiro.com
- Produto:**
 - Categoria: Esquadrias
 - Produto Rodapé
 - Especie: Cedrinho casca roxa - *Vochysia sp*
- Especificações do Produto:**
 - Quantidade: 1,00 unidade
 - Volume: 2,00 m3
 - Dimensões:
 - Comprimento: 3,00 centímetros
 - Largura: 3,00 milímetros
 - Espessura: 5,00 centímetros
 - Outras especificações: outras esp
 - Certificação: Sim
 - Secagem: ar livre
 - Armazenagem: armazem
 - Foto:
 - Valor (R\$): 5000,00 por unidade
- Condições de Transação:**
 - Forma de Pagamento: forma1
 - Local de Entrega: local1
 - Condições de venda: condicao1
 - Comentários: comentario2
- Ofertas de transporte:**
 - Não tem oferta de transporte

The footer contains logos for SDS, AFLORAM, IPAM, GREY, and the European Union, along with contact information for the 'Projeto Floresta Viva - AFLORAM'.

Existem 3 maneiras de se visualizar os dados de uma oferta :

1ª - Através da opção Minhas Ofertas, onde o usuário que cadastrou poderá visualizar as suas ofertas;

2ª - Através da opção Todas as Ofertas, onde o usuário logado poderá visualizar os dados de todas as Ofertas cadastradas e aprovadas pelo Administrador, independente de quem cadastrou a oferta;

3ª - Através da Opção consultar localizada no Menu do site na sessão Serviços / Balcão de Negócios / Consultar, onde não precisa estar logado

Alterando dados de uma oferta

Para alterar uma oferta, é necessário que o usuário que criou a oferta entre no balcão, escolha a opção do menu do usuário Minhas Ofertas e após aparecer a listagem de ofertas, busca-se a oferta que se deseja alterar e clique em alterar.

Uma tela com as informações da oferta será mostrada e esta poderá ser atualizada. Após a sua atualização a oferta ganha um novo status: “Aguardando Aprovação”, para que o administrador possa verificar se as informações estão corretas.

Prorrogação:

Após 60 dias da data de aprovação da oferta, automaticamente a oferta ganha um status de vencida, quando o usuário clica em alterar oferta, um botão Prorrogar está visível ao lado do campo espécie. Basta clicar em prorrogar e a oferta será prorrogada por mais 60 dias.

Balcão de Negócios para
ários Administradores

http://200.208.155.212 - Floresta Viva - Microsoft Internet Explorer

Arquivo Editar Exibir Favoritos Ferramentas Ajuda

GOVERNO DO ESTADO DO AMAPÁ Zona Franca Verde Manejo Florestal Sustentável no Amazonas

Alterar Oferta

Produto

Categoria* Esquadrinas Produto* Rodapé

Espécie* Cedrinho casca roxa - Vochysia sp Prorrogar

Especificações do Produto

Quantidade* 1,00 unidade(s) Pelo menos um dos campos [Quantidade] ou [Volume Total] deve ser preenchido.

Volume 2,00 m³

Dimensões

Comprimento 3,00 centímetro(s)

Largura 3,00 milímetro(s)

Espessura 5,00 centímetro(s)

Outras especificações

Outras Especificações

Certificação ☒ sim ☐ não

Secagem ar livre

Armazenagem armazem

Foto Procurar...

Valor (R\$) 5000,00 por unidade(s)

Condições de Transação

Forma de Pagamento forma1 forma2 forma3

Local de Entrega local local local

Condições de venda condições condições condições

Comentários comentários comentários

Observações:

- Campos com * deverão ser preenchidos obrigatoriamente;
- Para gravar os dados, clique em Salvar;
- Para cancelar, clique em Voltar.

SDS AFLORAM Agência de Florestas e Territórios Sustentáveis do Amapá

Projeto Floresta Viva - AFLORAM

Telefone / Fax: (92) 3236-1384

Rua Recife Nº 3250 - Parque Doc de Novembro

CEP 68.057-002 - Manaus / AM

Alterando dados de uma oferta (cont.)

http://200.208.155.212 - Floresta Viva - Microsoft Internet Explorer

Arquivo Editar Exibir Favoritos Ferramentas Ajuda

GOVERNO DO ESTADO DO AMAPÁ Zona Franca Verde Manejo Florestal Sustentável no Amazonas

Pesquisar: [CA] Manaus - Sexta-feira, 5 de Janeiro de 2007

Alterar Oferta [Salvar] [Voltar]

Alteração efetuada com sucesso.

Produto

Categoria * [Esquedrios] Produto * [Rodapé]

Especie * [Cedrinho casca roxa - Vochysia sp]

Especificações do Produto

Quantidade * [1.00] unidade(s) [v] Pelo menos um dos campos [Quantidade] ou [Volume Total] deve ser preenchido.

Volume [2.00] m³

Dimensões

Comprimento [3.00] centímetro(s) [v]

Largura [3.00] milímetro(s) [v]

Espessura [5.00] centímetro(s) [v]

Outras especificações [outras especificações]

Outras Especificações

Certificação ☒ sim ☐ não

Secagem [ar livre]

Armazenagem [armazen]

Foto [Procurar...]

Valor (R\$) [5000.00] por unidade(s) [v]

Condições de Transação

Forma de Pagamento [forma1 forma2 forma3]

Local de Entrega [local local local]

Condições de venda [condições condições condições]

Comentários [comentários comentários comentários]

Observações:

- Campos com * deverão ser preenchidos obrigatoriamente;
- Para gravar os dados, clique em Salvar;
- Para cancelar, clique em Voltar.

SDS AFLORAM IPAM GRET

Projeto Floresta Viva - AFLORAM
Telefone / Fax: (92) 3236-1364
Rua Recife Nº 3280 - Parque Dez de Novembro
CEP 69.057-002 - Manaus / AM

Após a atualização das informações da oferta, clique em Salvar e os dados serão atualizados.

A seguinte mensagem será mostrada, se a alteração for efetivada: **“Alteração efetuada com sucesso.”**

Consultando todas as ofertas

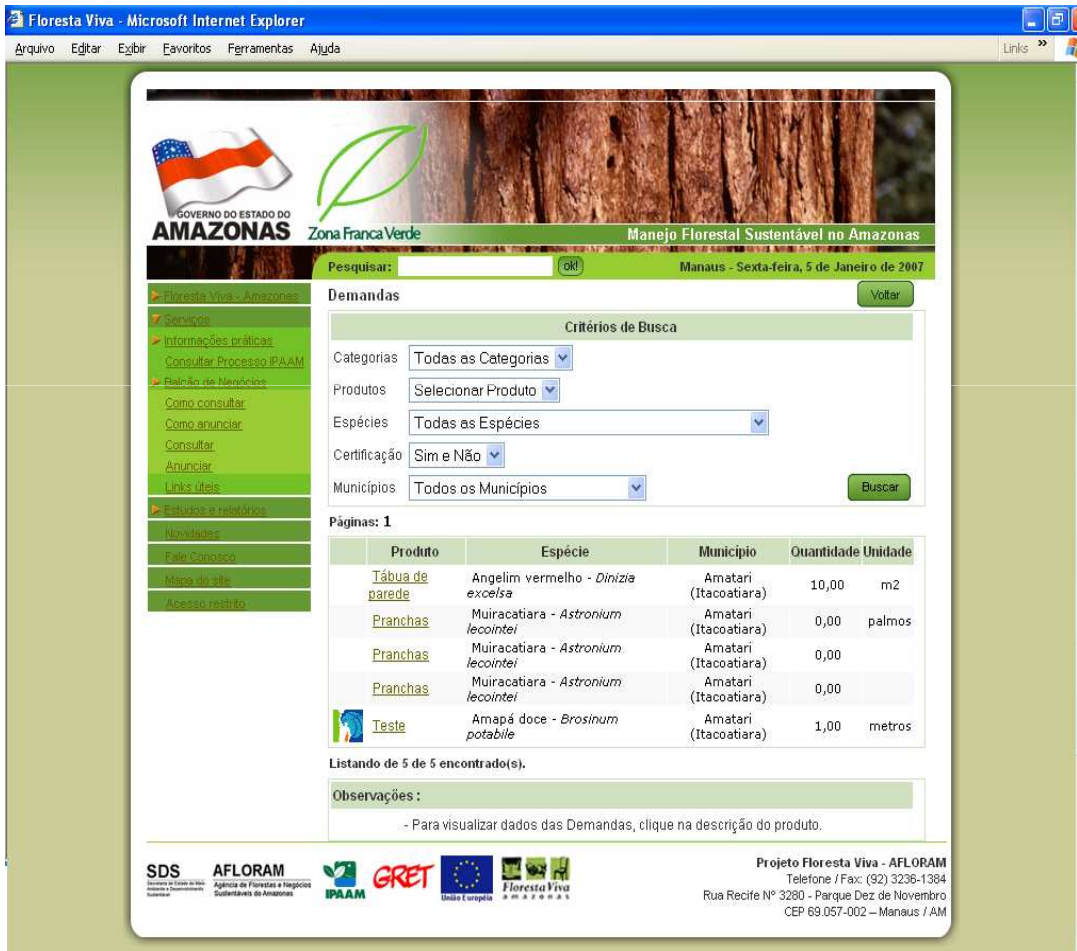
The screenshot shows the 'Floresta Viva' website in a Microsoft Internet Explorer browser window. The page is titled 'Ofertas' (Offers) and displays search filters under 'Critérios de Busca' (Search Criteria). The filters are: Categorias (Todas as Categorias), Produtos (Selecionar Produto), Espécies (Todas as Espécies), Certificação (Sim e Não), and Municípios (Todos os Municípios). A 'Buscar' (Search) button is present. Below the filters, it shows 'Listando de 1 de 1 encontrado(s)' (Listing 1 of 1 found). The results table has columns: Produto, Espécie, Município, Quantidade, and Unidade. The first result is '3 gavetas' of 'Cedro - Cedrela odorata' from 'Amatari (Itacoatiara)' with a quantity of '5,00' and unit 'unidade'. An 'Observações' section at the bottom states: '- Para visualizar dados das Ofertas, clique na descrição do produto.'

Produto	Espécie	Município	Quantidade	Unidade
3 gavetas	Cedro - Cedrela odorata	Amatari (Itacoatiara)	5,00	unidade

O Balcão de Negócios proporciona aos seus usuários uma opção chamada Todas as Ofertas, nesta opção o usuário poderá buscar várias ofertas de todos os outros anunciantes do balcão. Lembrando que apenas ofertas Aprovadas serão listadas nessa consulta.

Pode-se buscar uma oferta por Categoria, Produto, espécie, Certificação e Município, após a junção dos filtros clique em buscar e a consulta no balcão será realizada, caso exista alguma oferta dentro dos filtros selecionados, uma listagem será mostrada e o usuário poderá visualizar a oferta.

Consultando todas as demandas



The screenshot shows the 'Floresta Viva' website interface. At the top, there's a header with the Amazonian flag and 'GOVERNO DO ESTADO DO AMAPÁ Zona Franca Verde Manejo Florestal Sustentável no Amazonas'. Below this is a search bar with 'Pesquisar:' and a date 'Manaus - Sexta-feira, 5 de Janeiro de 2007'. A left sidebar contains navigation links like 'Serviços', 'Informações práticas', and 'Como consultar'. The main content area is titled 'Demandas' and features a 'Critérios de Busca' section with dropdown menus for 'Categorias' (set to 'Todas as Categorias'), 'Produtos' (set to 'Selecionar Produto'), 'Espécies' (set to 'Todas as Espécies'), 'Certificação' (set to 'Sim e Não'), and 'Municípios' (set to 'Todos os Municípios'). A 'Buscar' button is present. Below the filters, it says 'Páginas: 1'. A table displays search results with columns: Produto, Espécie, Município, Quantidade, and Unidade. The table lists items like 'Tábua de parede', 'Pranchas', and 'Teste' with their respective species and quantities. At the bottom, there are logos for SDS, AFLORAM, IPAM, GRET, and the European Union, along with contact information for 'Projeto Floresta Viva - AFLORAM'.

Produto	Espécie	Município	Quantidade	Unidade
Tábua de parede	Angelim vermelho - <i>Dinizia excelsa</i>	Amatari (Itacoatiara)	10,00	m2
Pranchas	Muiracatiara - <i>Astronium lecointei</i>	Amatari (Itacoatiara)	0,00	palmas
Pranchas	Muiracatiara - <i>Astronium lecointei</i>	Amatari (Itacoatiara)	0,00	
Pranchas	Muiracatiara - <i>Astronium lecointei</i>	Amatari (Itacoatiara)	0,00	
Teste	Amapá doce - <i>Brosimum potabile</i>	Amatari (Itacoatiara)	1,00	metros

O Balcão de Negócios proporciona aos seus usuários uma opção chamada Todas as Demandas, nesta opção o usuário poderá buscar várias demandas de todos os outros anunciantes do balcão. Lembrando que apenas demandas Aprovadas serão listadas nessa consulta.

Pode-se buscar uma demanda por Categoria, Produto, espécie, Certificação e Município, após a junção dos filtros clique em buscar e a consulta no balcão será realizada, caso exista alguma demanda dentro dos filtros selecionados, uma listagem será mostrada e o usuário poderá visualizar a demanda.

Alterando os dados de um usuário

Floresta Viva - Microsoft Internet Explorer

Arquivo Editar Exibir Favoritos Ferramentas Ajuda

Endereço: http://200.208.155.212/florestaviva/src/alt_usuario.php?bdnadm001v01=24

GOVERNO DO ESTADO DO AMAPÁ Zona Franca Verde Manejo Florestal Sustentável no Amazonas

Pesquisar: OK! Manaus - Sexta-feira, 5 de Janeiro de 2007

Alterar Usuário [Salvar] [Voltar]

Dados Pessoais

Nome/Razão Social *

Perfil *

Contato *

Tel/fax

Localização *

Nº CEP

UF *

Município *

E-mail

Nº Processo IPAAM

Nº L.O. Válida até

Identificação

Cadastre seu ☒ CPF ou ☐ CNPJ *

Cadastre sua Senha * (mínimo 6 caracteres)

Confirme sua Senha * (mínimo 6 caracteres)

Observações

- Campos com * deverão ser preenchidos obrigatoriamente;
- Para gravar os dados, clique em Salvar;
- Para cancelar, clique em Voltar.

SDS AFLORAM Agência de Floresta e Registros Ambientais do Amapá **IPAAAM GRET** União Europeia **Floresta Viva**

Projeto Floresta Viva - AFLORAM
Telefone / Fax: (92) 3236-1384
Rua Recife Nº 3280 - Parque Dez de Novembro
CEP 69.057-002 - Manaus / AM

Para que o usuário possa alterar seus dados, é necessário que ele entre no balcão e clique na opção Dados Pessoais.

O balcão abrirá uma tela com os dados pessoais do usuário para que possam ser alterados.

Preencha os campos que serão atualizados, lembrando que todos os campos com * deverão ser preenchidos obrigatoriamente e o CPF ou CNPJ informados deverão ser válidos, caso contrário o sistema não deixará alterar as informações.

Alterando os dados do usuário (cont.)

Floresta Viva - Microsoft Internet Explorer

Arquivo Editar Exibir Favoritos Ferramentas Ajuda

Endereço http://200.208.155.212/florestaviva/src/dbadnad001.php

GOVERNO DO ESTADO DO AMAPÁ

Zona Franca Verde

Manejo Florestal Sustentável no Amazonas

Pesquisar: [] OK! Manaus - Sexta-feira, 5 de Janeiro de 2007

Alterar Usuário

Salvar Voltar

Alteração efetuada com sucesso.

Dados Pessoais

Nome/Razão Social * Usuário Serralheiro Ltda

Perti* Serralheiro

Contato * Usuário Serralheiro

Telfax 3216-3884

Localização * Rua rodrigo otávio

N° 1866 CEP 69.033-170

UF * AM

Município * Amajari (Itacoatiara)

E-mail serralheiro@serralheiro.com

N° Processo IPAA 123456

N° L.O. 654321 Válida até 01/02/2007

Identificação

Cadastre seu ☐ CPF ou ☐ CNPJ * 717.748.312-87

Cadastre sua Senha * (mínimo 6 caracteres)

Confirme sua Senha * (mínimo 6 caracteres)

Observações

- Campos com * deverão ser preenchidos obrigatoriamente;
- Para gravar os dados, clique em Salvar;
- Para cancelar, clique em Voltar.

SDS AFLORAM IPAA GRET Floresta Viva

Projeto Floresta Viva - AFLORAM

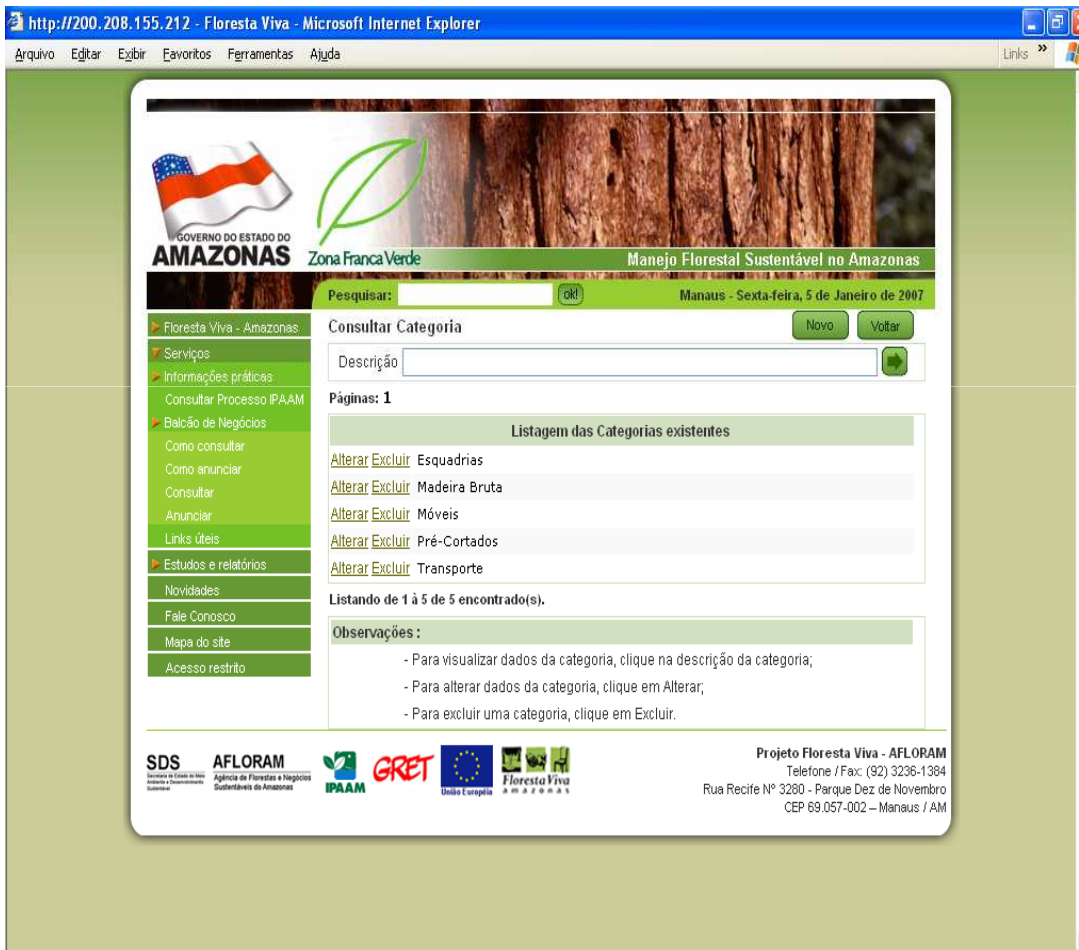
Telefone / Fax: (92) 3236-1384

Rua Recife N° 3280 - Parque Dez de Novembro

CEP 69.057-002 - Manaus / AM

Após informar os campos que serão atualizados, clique em Salvar e a seguinte mensagem será mostrada, caso a alteração seja efetuada: **“Alteração efetuada com sucesso.”**

Consultando categorias



Para se consultar uma categoria ou para verificar se ela existe no sistema, basta entrar no balcão e clicar na opção do menu do usuário Categorias.

Surgirá um tela solicitando a descrição da categoria desejada, o usuário poderá digitar parte da descrição, uma letra apenas ou simplesmente não digitar nada e clicar na seta ao lado do campo descrição. Dependendo do que foi inserido no campo descrição, o sistema fará a busca no banco de dados, caso seja encontrada algum dado que corresponda a solicitação, surgirá uma listagem abaixo do campo descrição.

Este mesmo princípio se aplica à Espécies, Produtos e Tipo de veículos.

Cadastrando uma categoria

The screenshot shows a web browser window with the address bar displaying 'http://200.208.155.212 - Floresta Viva - Microsoft Internet Explorer'. The browser's menu bar includes 'Arquivo', 'Editar', 'Exibir', 'Favoritos', 'Ferramentas', and 'Ajuda'. The website header features the logo of the 'GOVERNO DO ESTADO DO AMAPÁ' and the text 'Zona Franca Verde' and 'Manejo Florestal Sustentável no Amazonas'. Below the header, there is a search bar with the text 'Pesquisar:' and a date 'Manaus - Sexta-feira, 5 de Janeiro de 2007'. The main content area is titled 'Cadastrar Categoria' and contains a form with a 'Dados' section and an 'Observações' section. The 'Dados' section has a text input field labeled 'Descrição *' with the value 'Categoria 01'. The 'Observações' section contains three bullet points: '- Campos com * deverão ser preenchidos obrigatoriamente;', '- Para gravar os dados, clique em Salvar;', and '- Para cancelar, clique em Voltar.'. The form has two buttons: 'Salvar' and 'Voltar'. The left sidebar contains a menu with links: 'Floresta Viva - Amazonas', 'Serviços', 'Informações práticas', 'Consultar Processo IPAAM', 'Balcão de Negócios', 'Como consultar', 'Como anunciar', 'Consultar', 'Anunciar', 'Links úteis', 'Estudos e relatórios', 'Novidades', 'Fale Conosco', 'Mapa do site', and 'Acesso restrito'. The footer contains logos for 'SDS', 'AFLORAM', 'IPAAM', 'GRET', 'União Europeia', and 'Floresta Viva', along with contact information for 'Projeto Floresta Viva - AFLORAM'.

Para se cadastrar uma nova categoria basta o usuário entrar no balcão e escolher a opção do menu do usuário Categorias.

A tela de consulta será exibida, clique no botão Novo localizado na parte direita da tela ao lado do botão voltar.

Surgirá uma tela solicitando a descrição da categoria a ser cadastrada. Informe os dados e logo após clique em salvar.

Este mesmo princípio se aplica à Espécies, Produtos e Tipo de veículos.

Cadastrando uma categoria (cont.)

http://200.208.155.212 - Floresta Viva - Microsoft Internet Explorer

Arquivo Editar Exibir Favoritos Ferramentas Ajuda Links

GOVERNO DO ESTADO DO AMAPÁ
Zona Franca Verde
Manejo Florestal Sustentável no Amazonas

Pesquisar: [] [ok] Manaus - Sexta-feira, 5 de Janeiro de 2007

Cadastrar Categoria [Salvar] [Voltar]

Cadastro efetuado com sucesso.

Dados

Descrição * []

Observações:

- Campos com * deverão ser preenchidos obrigatoriamente;
- Para gravar os dados, clique em Salvar;
- Para cancelar, clique em Voltar.

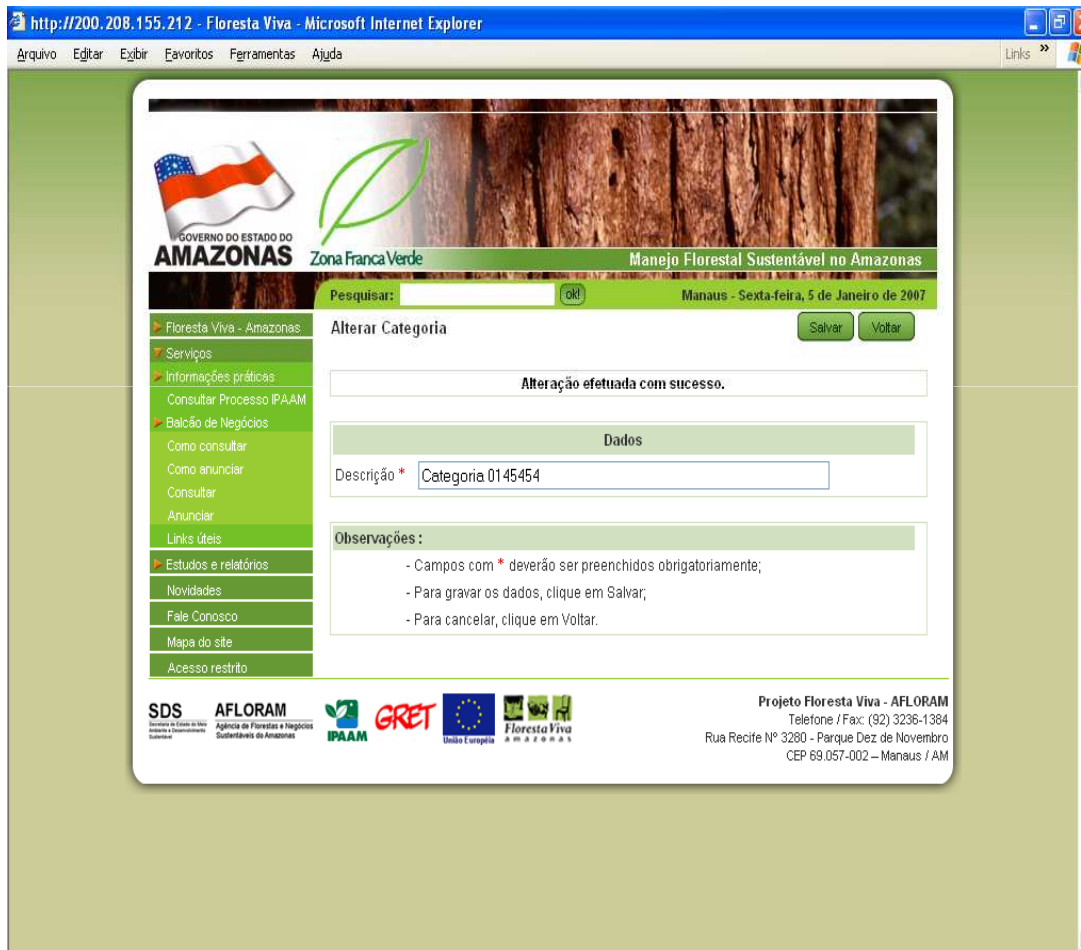
SDS AFLORAM IPAM GRET União Europeia Floresta Viva

Projeto Floresta Viva - AFLORAM
Telefone / Fax: (92) 3236-1384
Rua Recife Nº 3280 - Parque Dez de Novembro
CEP 69.057-002 - Manaus / AM

Se as informações fornecidas estiverem corretas, a seguinte mensagem será exibida: **“Cadastro efetuado com sucesso”**.

Este mesmo princípio se aplica à Espécies, Produtos e Tipo de veículos.

Alterando uma categoria



Para se alterar uma categoria basta o usuário entrar no balcão e escolher a opção do menu do usuário Categorias.


Faça a busca da categoria que se deseja atualizar e clique em Alterar localizado na primeira coluna da listagem exibida.

A tela de alteração será exibida com os dados da categoria, atualize as informações e clique em Salvar.

A mensagem “**Alteração efetuada com sucesso**” surgirá, caso a atualização tenha sido realizada.

Este mesmo princípio se aplica à Espécies, Produtos e Tipo de veículos.

Excluindo uma categoria



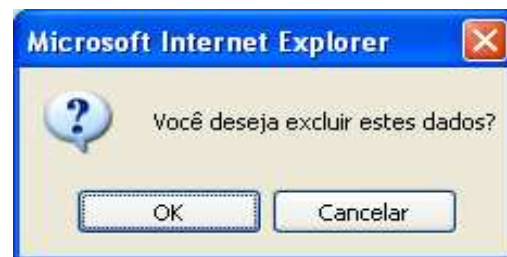
Para se excluir uma categoria basta o usuário entrar no balcão e escolher a opção do menu do usuário Categorias.

Faça a busca da categoria que se deseja atualizar e clique em Excluir localizado na segunda coluna da listagem exibida.

Uma janela solicitando confirmação da exclusão será exibida, caso o usuário tenha certeza que deseja excluir essa informação, clique em Ok senão clique em Cancelar.

A mensagem “**Exclusão efetuada com sucesso**” surgirá, caso seja confirmada a exclusão da informação tenha sido realizada.

Este mesmo princípio se aplica à Espécies, Produtos e Tipo de veículos.



Cadastrando um novo perfil

Floresta Viva - Amazonas

Manejo Florestal Sustentável no Amazonas

Permissões do Perfil

Cadastrar

- ☐ Cadastrar Categoria
- ☐ Cadastrar Demanda
- ☐ Cadastrar Espécie
- ☐ Cadastrar Notícia
- ☒ Cadastrar Oferta
- ☐ Cadastrar Perfil
- ☐ Cadastrar Produto
- ☐ Cadastrar Tipo Veículo
- ☐ Cadastrar Usuário

Alterar

- ☐ Alterar Categoria
- ☐ Alterar Demanda
- ☐ Alterar Espécie
- ☐ Alterar Notícia
- ☒ Alterar Oferta
- ☐ Alterar Perfil
- ☐ Alterar Produto
- ☐ Alterar Tipo Veículo
- ☐ Alterar Usuário

Consultar

- ☐ Consultar Categoria
- ☐ Consultar Demanda
- ☐ Consultar Espécie
- ☐ Consultar Estatística
- ☐ Consultar Notícia
- ☒ Consultar Oferta
- ☐ Consultar Perfil
- ☐ Consultar Produto
- ☐ Consultar Tipo Veículo
- ☐ Consultar Todas Demandas
- ☐ Consultar Todas Ofertas
- ☐ Consultar Usuário

Excluir

- ☐ Excluir Categoria
- ☐ Excluir Demanda
- ☐ Excluir Espécie
- ☐ Excluir Notícia
- ☒ Excluir Oferta
- ☐ Excluir Perfil
- ☐ Excluir Produto
- ☐ Excluir Tipo Veículo
- ☐ Excluir Usuário

Categorias Ofertas

- ☒ Esquadrias
- ☐ Madeira Bruta
- ☐ Móveis
- ☒ Pré-Cortados
- ☐ Transporte

Categorias Demanda

- ☐ Esquadrias
- ☐ Madeira Bruta
- ☐ Móveis
- ☐ Pré-Cortados
- ☐ Transporte

Observações:

- Campos com * deverão ser preenchidos obrigatoriamente;
- Para gravar os dados, clique em Salvar;
- Para cancelar, clique em Voltar.

Projeto Floresta Viva - AFLORAM

Telefone / Fax: (91) 3236-1304

Rua Recife Nº 3200 - Parque Dez de Novembro

CEP 69.097-002 - Manaus / AM

Além dos perfis padrões do Balcão de Negócios (Administrador, Extrator, Serralheiro (Desdobrador), Moveleiro e Transportador). O usuário também poderá criar novos perfis para os usuários.

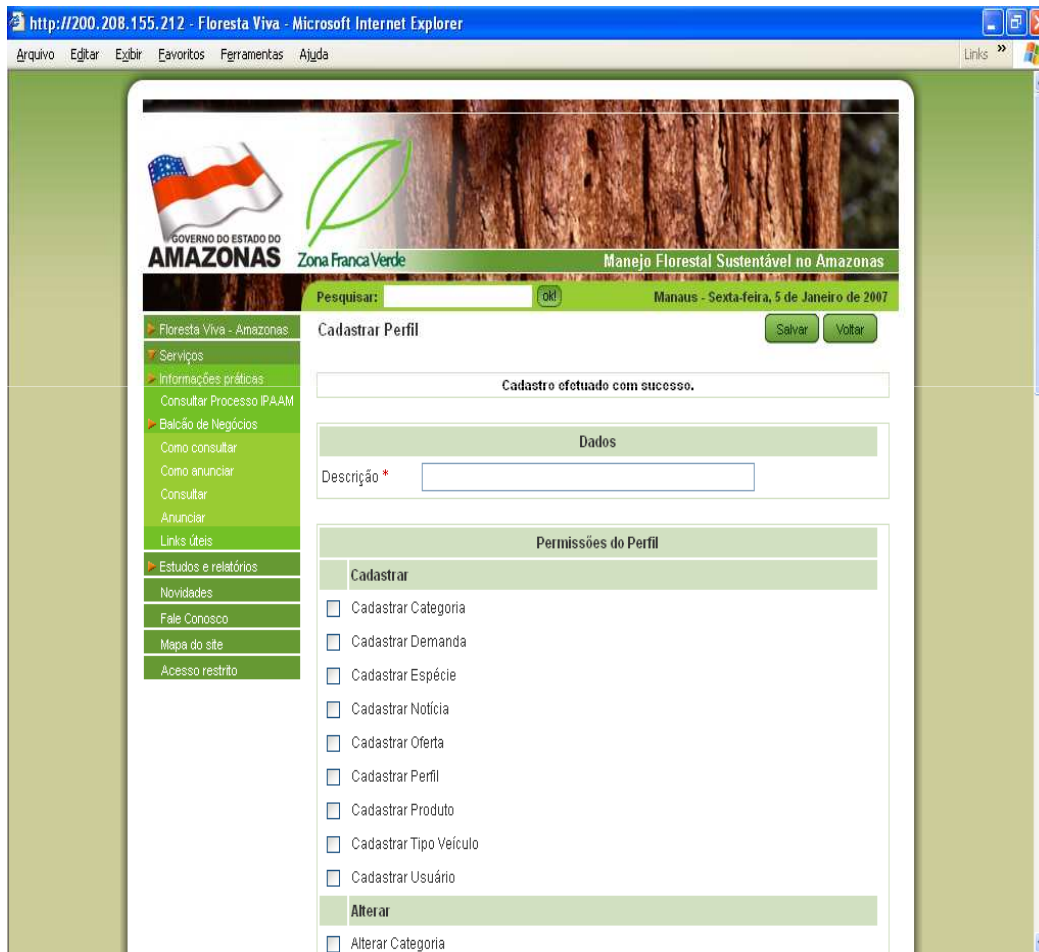
Os perfis servem para controlar o acesso dos usuários, ou seja, o que se pode e não se pode fazer.

Para se cadastrar um novo perfil basta entrar no balcão e clicar na opção do menu Perfil.

A tela de consulta será exibida, clique no botão novo e surgirá a tela de cadastro de perfil apresentando todas as funcionalidades do sistema.

Informe a descrição do perfil a ser criado e em seguida escolha as opções de acesso para este perfil. Clique em Salvar e o novo perfil será criado.

Cadastrando um novo perfil (cont.)



Se os dados informados estiverem corretos a seguinte mensagem será exibida: **“Cadastro efetuado com sucesso”**.

Lembrando que, se as opções relacionadas a oferta ou demanda forem selecionadas é obrigatório a escolha de pelo menos uma Categoria de Oferta ou Categoria da Demanda. Caso contrário o perfil não poderá ser criado.

Consultando notícias (Parte I)

http://200.208.155.212 - Floresta Viva - Microsoft Internet Explorer

Arquivo Editar Exibir Favoritos Ferramentas Ajuda Links

GOVERNO DO ESTADO DO AMAPÁ Zona Franca Verde Manejo Florestal Sustentável no Amazonas

Pesquisar: [] [ok]

Manaus - Sexta-feira, 5 de Janeiro de 2007

Consultar Notícias

Assunto []

Período [] à []

Páginas: 1

	Assunto	Publicação	Expiração
Alterar Excluir	Sds: substituição do	26/12/2006	26/12/2006
Alterar Excluir	Alteração da legislação sobre	26/12/2006	26/12/2006
Alterar Excluir	Teste noticia2	26/12/2006	12/12/2007
Alterar Excluir	Teste noticia2	26/12/2006	26/12/2006
Alterar Excluir	Teste haline	26/12/2006	25/12/2006
Alterar Excluir	Testes haline	26/12/2006	26/12/2006
Alterar Excluir	Teste texto	26/12/2006	12/12/2007

Listando de 1 à 7 de 7 encontrado(s).

Observações:

- Para visualizar dados da notícia, clique no assunto da notícia;
- Para alterar dados da notícia, clique em Alterar;
- Para excluir uma notícia, clique em Excluir.

SDS AFLORAM IPAAAM GRET União Europeia Floresta Viva

Projeto Floresta Viva - AFLORAM
Telefone / Fax: (92) 3236-1384
Rua Recife Nº 3290 - Parque Dez de Novembro
CEP 69.057-002 - Manaus / AM

O Balcão de Negócios oferece aos seus usuários uma opção de gerenciamento de notícias.

Nele o usuário poderá cadastrar notícias e informar quando será exibidas e quando serão retiradas do balcão automaticamente.

Para se consultar uma notícia basta entrar no balcão e escolher a opção no menu do usuário Notícias.

A tela de consulta de notícias será exibida e o usuário poderá buscar por assunto ou por período de publicação.

Cadastrando uma nova notícia

Para se cadastrar uma nova notícia basta entrar no balcão escolher a opção Notícias no menu do usuário.

A tela de consulta será exibida, clique no botão Novo localizado na parte direita ao lado do botão Voltar.

Surgirá a tela de cadastro, informe os dados da notícia como:

- 1 – Assunto;
- 2 – Imagem (se quiser);
- 3 – Fonte;
- 4 – Data da fonte;
- 5 – Data de Publicação; (quando a notícia será exibida)
- 6 – Data de Expiração; (quando a notícia será retirada de exibição)
- 7 – Texto da notícia;

Clique em Salvar e se estiver tudo correto a notícia será cadastrada e a seguinte mensagem será exibida: **“Cadastro efetuado com sucesso.”**

The screenshot shows a web browser window with the URL 'http://200.208.155.212 - Floresta Viva - Microsoft Internet Explorer'. The page is titled 'GOVERNO DO ESTADO DO AMAPÁ Zona Franca Verde Manejo Florestal Sustentável no Amazonas'. The main content area is titled 'Cadastrar Notícia' and contains a form with the following fields:

- Assunto*: Morte de Saddam Hussein
- Imagem: C:\Documents and Settings\User\Meus docu... (with a 'Procurar...' button)
- Fonte*: Revista SOS
- Data da Fonte*: 01/01/2007
- Publicação*: 05/01/2007
- Expiração*: 06/01/2007
- Texto*: A large text area containing multiple lines of 'Texto' placeholder text.

Below the form is a section titled 'Observações:' with the following text:

- Campos com * deverão ser preenchidos obrigatoriamente;
- Para gravar os dados, clique em Salvar;
- Para cancelar, clique em Voltar.

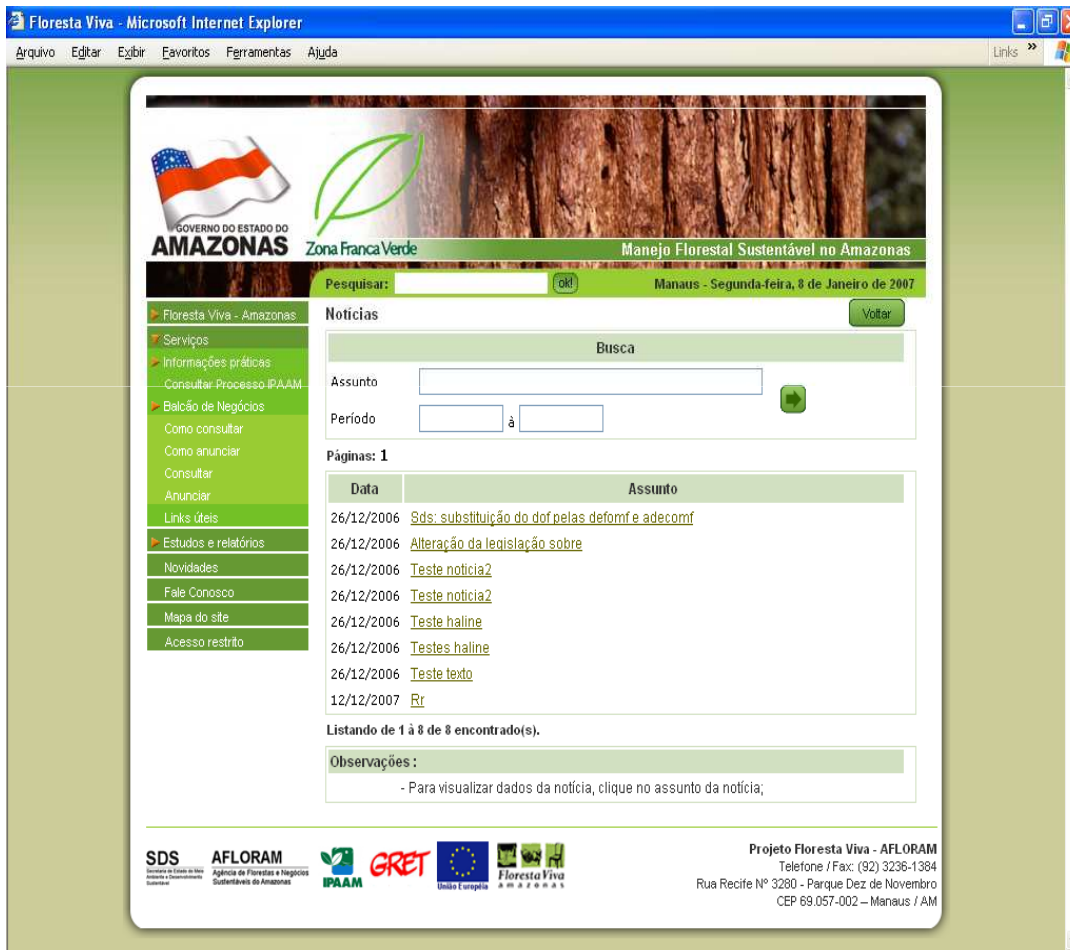
The footer of the page includes logos for SDS, AFLORAM, IPAM, GRET, and the European Union, along with contact information for 'Projeto Floresta Viva - AFLORAM'.

Consultando Notícias (Parte II)

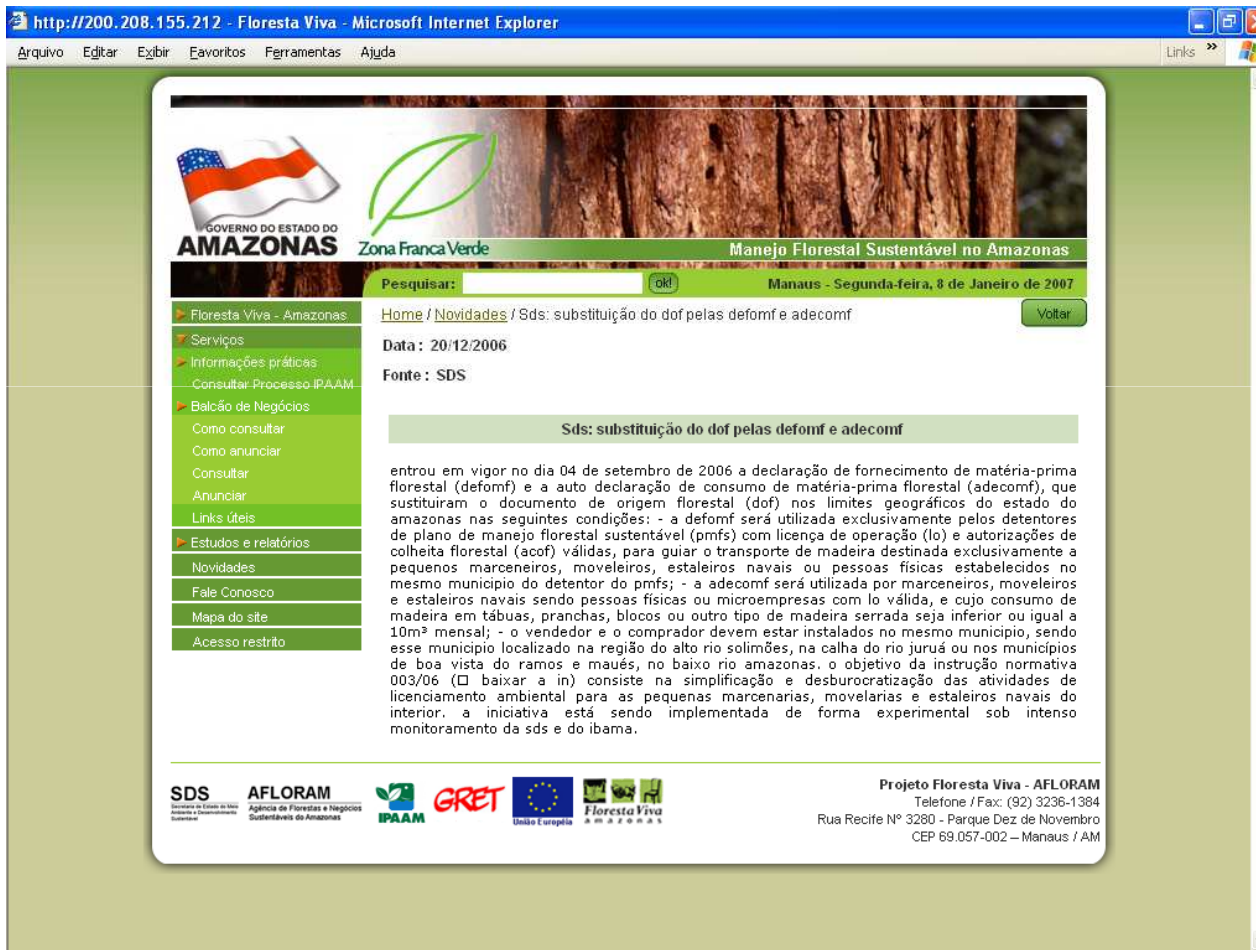
O Balcão de Negócios oferece aos seus usuários uma funcionalidade chamada de Novidades, onde todas as notícias cadastradas pelos usuários administradores podem ser visualizadas por outras pessoas que podem ser usuários anunciantes ou clientes externos que visitam o site do Projeto Floresta Viva.

Nesta opção será possível estar sempre informado a respeito de assuntos relacionados ao Manejo Florestal no Amazonas e outros assuntos correlatos.

Para se visualizar uma notícia clique na opção Novidades e pode-se buscar por um assunto específico ou buscar por data de publicação e as notícias serão mostradas numa listagem.



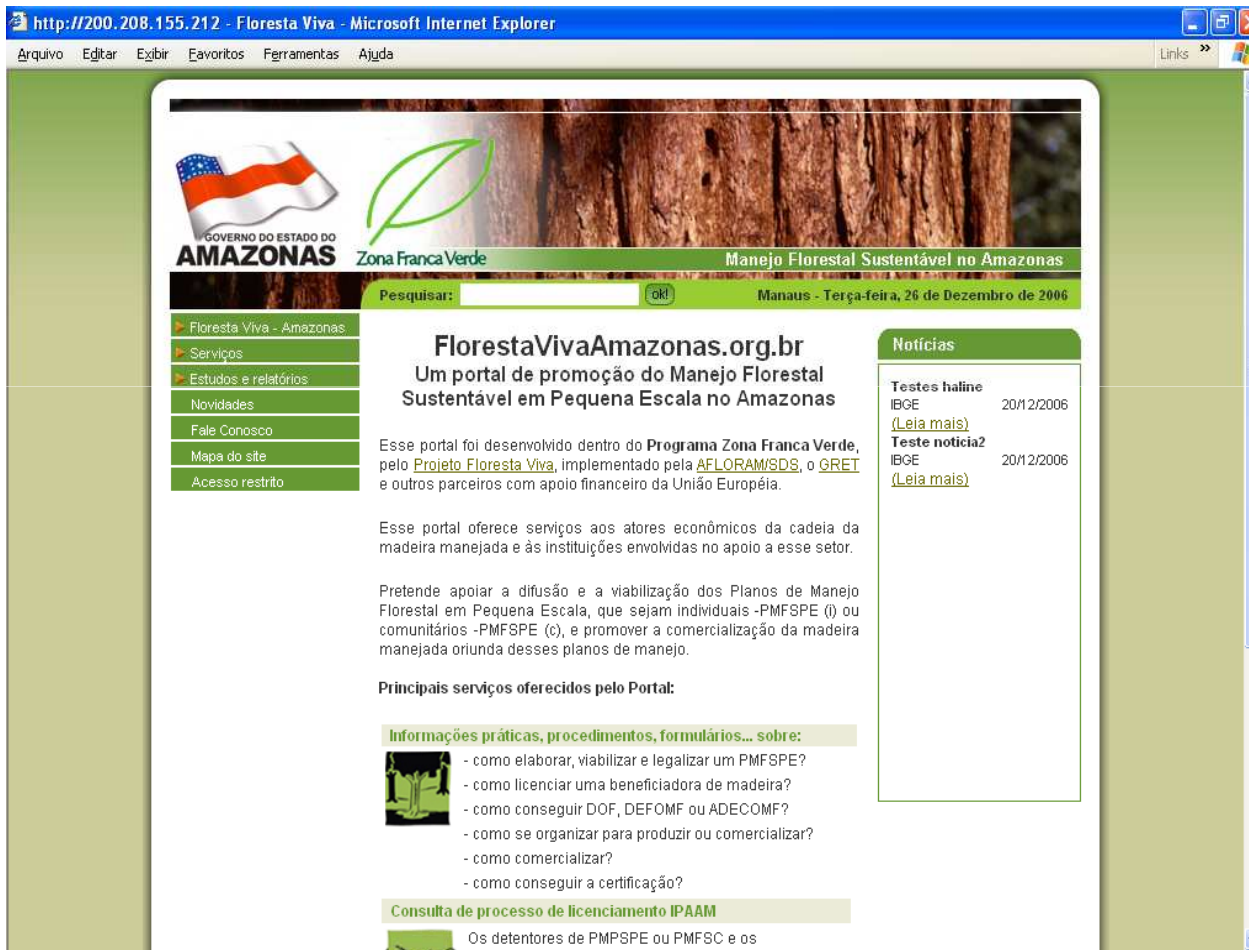
Consultando Notícias (Parte II) (cont.)



Após encontrar a notícia desejada, clique na sua descrição e surgirá uma tela mostrando as informações desta notícia.

Basta clicar no botão voltar e a tela de consultas será exibida novamente.

Consultando Notícias (Parte II) (cont.)




Na tela inicial do site do Projeto Floresta Viva Amazonas, na parte direita do site existe uma caixa chamada de Notícias.

Esta caixa exibirá sempre as seis últimas notícias cadastradas que estejam dentro do período de publicação cadastrado e sairão de exibição quando atingirem a data de expiração cadastrada.

Basta clicar em leia mais e a notícia será detalhada.

Estatísticas



Existem três tipos de informações que serão visualizadas na opção Estatísticas do menu do usuário.

Estatísticas em relação aos anúncios consultados, em relação aos anúncios cadastrados e estatísticas sobre anúncios cadastrados em relação ao perfil.

Para visualizar relatórios a respeito destas informações basta escolher uma das opções da tela de estatísticas.

Estatísticas (cont.)

The screenshot shows a web browser window titled "Floresta Viva - Microsoft Internet Explorer". The address bar displays "http://200.208.155.212/florestaviva/src/cons_estadistica.php". The page header includes the logo of the "GOVERNO DO ESTADO DO AMAPÁ" and the text "Zona Franca Verde" and "Manejo Florestal Sustentável no Amazonas". The date "Manaus - Segunda-feira, 3 de Janeiro de 2007" is shown. The main content area is titled "Pesquisar:" and contains a search bar with "ok" and "Voltar" buttons. Below this is a section titled "Critérios de Busca" with the following fields: "Estatísticas sobre" (Anúncios de Ofertas visitados), "Categorias" (Todas as Categorias), "Produtos" (Selecionar Produto), "Espécies" (Todas as Espécies), "Perfil" (Todos Perfis), "Período" (with input fields for start and end dates), and "Detalhar" (with radio buttons for "Dia" and "Mês"). A "Buscar" button is at the bottom right of the search criteria section. The footer includes logos for SDS, AFLORAM, IPAM, GRETE, and the European Union, along with contact information for "Projeto Floresta Viva - AFLORAM".

Caso o usuário escolha a opção Estatísticas sobre anúncios visitados, será exibida uma tela com vários filtros para que o usuário possa fazer a consulta que desejar.

Esta consulta pode ser detalhada por dia ou por mês.

Após escolher a filtragem dos dados, basta clicar no botão Buscar.

Caso nenhuma filtragem seja feita será exibido um relatório contendo todas as informações.

Estatísticas (cont.)

The screenshot shows a web browser window titled "Floresta Viva - Microsoft Internet Explorer". The address bar displays "http://200.208.155.212/florestaviva/src/cons_estatistica_cadastro.php". The page header includes the logo of the Government of Amazonas, the text "Zona Franca Verde", and "Manejo Florestal Sustentável no Amazonas". Below the header, there is a search bar with the text "Pesquisar:" and a "Voltar" button. The main content area is titled "Critérios de Busca" and contains several dropdown menus and input fields for filtering search results. The filters include: "Estatísticas sobre" (Anúncios de Ofertas cadastrados), "Retorno" (Quantidade de cadastros), "Categorias" (Selecionar Categoria), "Produtos" (Selecionar Produto), "Espécies" (Todas as Espécies), "Perfil" (Todos Perfis), "Período" (with date input fields), and "Detalhar" (with radio buttons for "Dia" and "Mês"). A "Buscar" button is located at the bottom right of the filter section. The footer of the page includes logos for SDS, AFLORAM, IPAM, GRET, and the European Union, along with contact information for the Projeto Floresta Viva - AFLORAM.

Caso o usuário escolha a opção Estatísticas sobre anúncios cadastrados, será exibida uma tela com vários filtros para que o usuário possa fazer a consulta que desejar.

Esta consulta se difere da outra tela de estatísticas por apresentar um campo chamado Retorno, onde o usuário informará que tipo de informação ele deseja visualizar.

Existem três opções de retorno: Quantidade de cadastros que trás a quantidade de cadastros de ofertas/demandas; Volume que trás apenas os volumes cadastrados nas ofertas/demandas apenas das categorias Madeira-Bruta e Pré-Cortados; E Unidades que trás apenas a quantidade de unidades da categoria móveis, cadastrados nas ofertas/demandas.

Estatísticas (cont.)

The screenshot shows a web browser window titled 'Floresta Viva - Microsoft Internet Explorer'. The address bar displays the URL 'http://200.208.155.212/florestaviva/src/cons_estatistica_cadastro_perfil.php'. The page content includes a header with the Brazilian flag, 'GOVERNO DO ESTADO DO AMAPÁ', 'Zona Franca Verde', and 'Manejo Florestal Sustentável no Amazonas'. A search bar is present with the text 'Manaus - Terça-feira, 6 de Fevereiro de 2007'. The main content area is titled 'Estatísticas sobre Anúncios Cadastrados em Relação ao Perfil' and contains a 'Critérios de Busca' section with the following fields:

- Estadísticas sobre: Anúncios de Ofertas cadastrados
- Retorno: Quantidade de cadastros
- UF: Selecionar Estado
- Município: Selecionar Município
- Perfil: Selecionar Perfil
- Espécies: Selecionar Espécie
- Período: [] à []
- Detalhar: ☒ Total ☐ Mês

A 'Buscar' button is located at the bottom right of the search criteria section. The sidebar on the left contains links such as 'Floresta Viva - Amazonas', 'Serviços', 'Informações práticas', 'Consultar Processo IPAAM', 'Balcão de Negócios', 'Como consultar', 'Como anunciar', 'Consultar', 'Anunciar', 'Links Úteis', 'Estudos e relatórios', 'Novidades', 'Fale Conosco', 'Mapa do site', and 'Acesso restrito'. The footer includes logos for SDS, AFLORAM, IPAAM, GRET, and the European Union, along with contact information for 'Projeto Floresta Viva - AFLORAM'.

Caso o usuário escolha a opção Estatísticas sobre anúncios cadastrados em relação ao perfil, será exibida uma tela com vários filtros para que o usuário possa fazer a consulta que desejar.

Esta consulta se difere da tela de estatísticas anterior por apresentar um campo chamado Perfil e não apresentar categoria e produto.